

# インストール方法（QRコードを読み取る）

LION FX 5

QRコードまたはURLから、アプリのダウンロードページを表示する方法です。



当社のiPhone用アプリは、App Storeにて提供しております。  
App Storeの利用にはApp Storeのアカウントとパスワードが必要となりますので、事前にご確認ください。



<https://apps.apple.com/jp/app/id6444147721>



① 上記のQRコードを読み取るか、URLをブラウザに入力してページを表示します。

② 『ヒロセ通商 LION FX 5』の画面が表示されますので、**入手** をタップします。

# インストール方法（QRコードを読み取る）

LION FX 5



③ **インストール** をタップします。

④ Apple IDのサインインを求められます。  
ここではApple IDのパスワードを入力し、  
**サインイン** をタップします。

※ 端末の設定によって異なります。

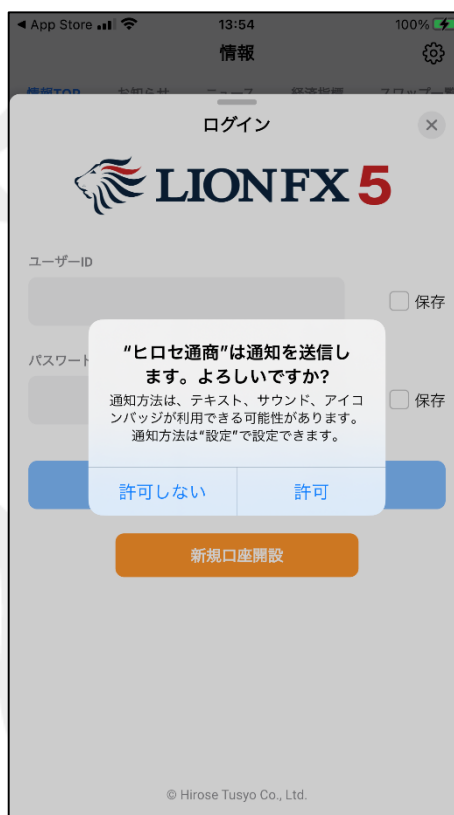
⑤ アカウントの認証が完了しました。  
アプリのインストールが始まります。

# インストール方法（QRコードを読み取る）

LION FX 5



- ⑥ インストールが完了すると、  
**開く**が表示されるのでタップします。



- ⑦ LION FX 5が起動しました。  
Push通知の送信について、  
「許可」「許可しない」から選択します。

※指標発表等のお知らせをPush通知で受け取る設定です。  
詳細は「通知設定」マニュアルをご参照ください。



- ⑧ ログイン画面が表示されます。

※2回目以降は、iPhoneの画面に表示されている  
LION FX 5 のアイコンから起動できます。

# インストール方法（App Storeで検索する）

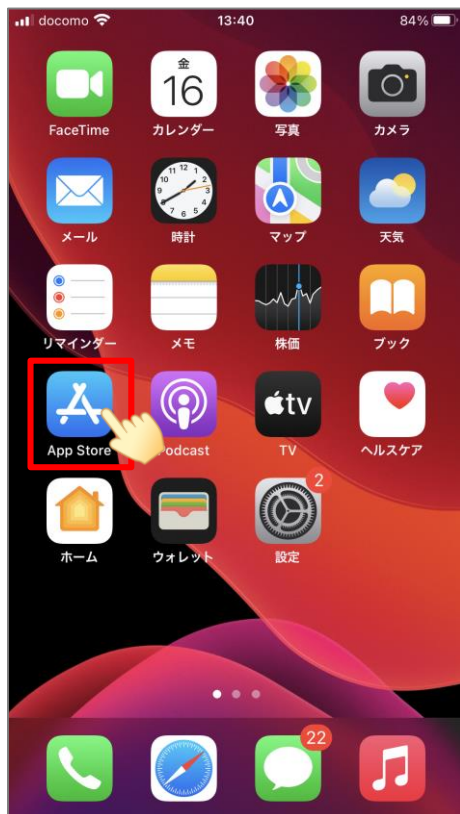
LION FX 5

App Storeで検索して、ダウンロードページを表示する方法です。



当社のiPhone用アプリは、App Storeにて提供しております。

App Storeの利用にはApp Storeのアカウントとパスワードが必要となりますので、事前にご確認ください。



① iPhoneのホーム画面で、App Storeのアイコンをタップします。



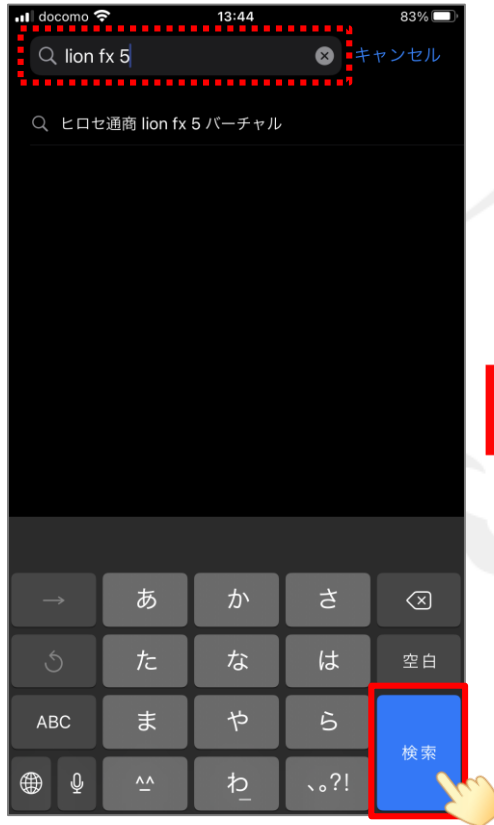
② 右下の検索をタップします。



③ 上部にある検索バーをタップします。

# インストール方法（App Storeで検索する）

LION FX 5



④「lion fx 5」と入力し、検索します。



⑤ 検索結果に表示された『ヒロセ通商 LION FX 5』をタップします。

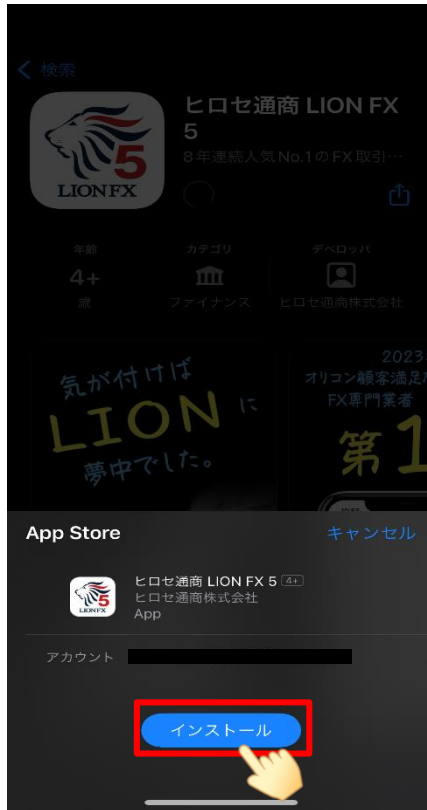
※ **入手** をタップすると次ページ⑦の手順になります。



⑥『ヒロセ通商 LION FX 5』の画面が表示されますので、**入手** をタップします。

# インストール方法（App Storeで検索する）

LION FX 5

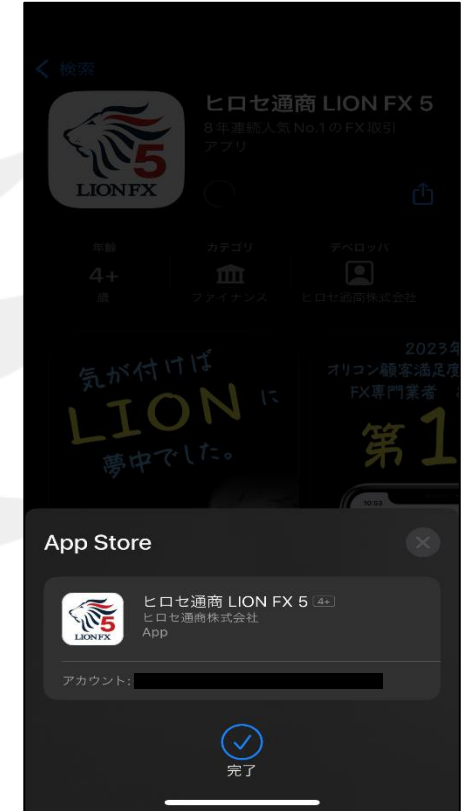


⑦ **インストール** をタップします。



⑧ Apple IDのサインインを求められます。  
ここではApple IDのパスワードを入力し、  
**サインイン** をタップします。

※ 端末の設定によって異なります。



⑨ アカウントの認証が完了しました。  
アプリのインストールが始まります。



# インストール方法（App Storeで検索する）

LION FX 5



- ⑩ インストールが完了すると、  
「開く」が表示されるのでタップします。



- ⑪ LION FX 5が起動しました。  
Push通知の送信について、  
「許可」「許可しない」から選択します。

※指標発表等のお知らせをPush通知で受け取る設定です。  
詳細は「通知設定」マニュアルをご参照ください。



- ⑫ ログイン画面が表示されます。

※2回目以降は、iPhoneの画面に表示されている  
LION FX 5 のアイコンから起動できます。