


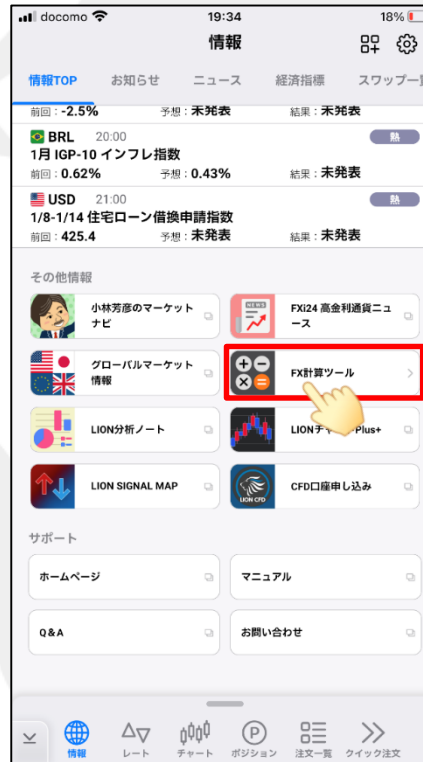
# FX計算ツール

LION FX 5

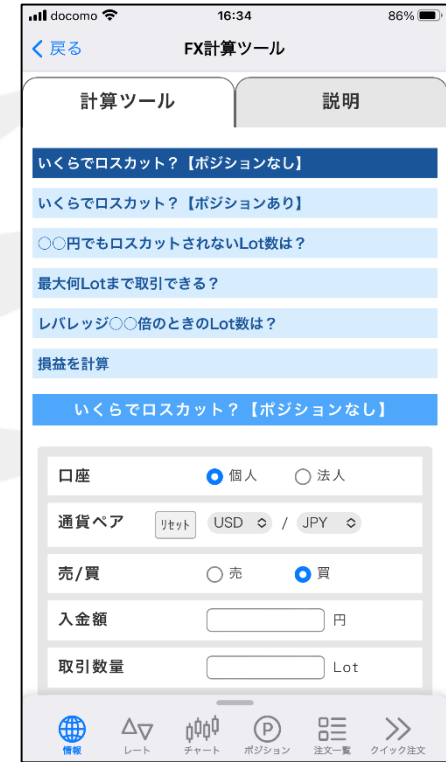
ロスカットやレバレッジ、損益等の計算をすることができます。



① メニューバーにある  をタップし、画面を下に移動します。



② 【FX計算ツール】をタップします。



③ FX計算ツールが表示されました。

# FX計算ツール

LION FX 5



【注意事項】	
ロスカット・レート	125.300 円
ロスカットまでの値幅	4.700 円
レバレッジ	13.00 倍
有効比率	188.68 %

・結果は「参考値」であり、為替相場の変動により変化しますので、目安としてご利用ください。  
・開建および複数通貨ペアの取引のシミュレーションはできません。  
・スワップポイントは計算に含まれません。  
・各通貨ペアの必要証拠金額の更新タイミングによって、計算結果が異なる場合があります。

④ 計算したいシチュエーションをタップします。

⑤ 入力画面に移動します。  
各項目を入力し【計算する】をタップします。

⑥ 計算結果が表示されました。

# FX計算ツール

LION FX 5

FX計算ツール

計算ツール 説明

各入力項目を詳しくご案内

口座 1 個人 法人

通貨ペア 2 リセット USD / JPY

売/買 3 売 買

入金額 4 円

取引数量 5 Lot

新規注文レート 6 円

決済レート 7 円

円換算レート 8 円

9 入力内容をクリア

10 計算する

ロスカット・レート 円

ロスカットまでの損益 円

レバレッジ 倍

有効比率 %

最大取引可能数量 Lot

必要証拠金 円

損益 円

1 口座  
「個人」か「法人」を選んでください。

2 通貨ペア  
通貨ペアを選んでください。  
※1Lot=1,000通貨  
MXN/JPY, NOK/JPY, SEK/JPY,  
HKD/JPYは1Lot=10,000通貨  
HUF/JPYは1Lot=100,000通貨

3 売/買  
保有予定ポジションの  
売か買を選んでください。

4 入金額  
入金した額または予定入金額を  
入力してください。  
既にポジションを持っている場合は、  
有効証拠金を入力してください。

5 取引数量  
予定取引数量をLot単位で  
入力してください。  
既にポジションを持っている場合は、  
その数量をLot単位で  
入力してください。

6 新規注文レート  
予定注文価格を入力します。  
既にポジションを持っている場合は、  
その価格を入力してください。

7 決済レート  
損益を計算する時に入力します。  
予定決済価格を入力してください。

8 円換算レート  
対円通貨ペア以外を計算する  
際に入力します。円換算のレート  
を入力してください。

9 入力内容をクリア  
入力した内容をリセットします。

10 計算する  
入力した内容で計算します。



FX計算ツール

計算ツール 説明

各入力項目を詳しくご案内

口座 1 個人 法人

通貨ペア 2 リセット USD / JPY

売/買 3 売 買

入金額 4 円

取引数量 5 Lot

新規注文レート 6 円

決済レート 7 円

円換算レート 8 円

9 入力内容をクリア

10 計算する

ロスカット・レート 円

ロスカットまでの損益 円

レバレッジ 倍

有効比率 %

最大取引可能数量 Lot

必要証拠金 円

損益 円

1 口座  
「個人」か「法人」を選んでください。

2 通貨ペア  
通貨ペアを選んでください。  
※1Lot=1,000通貨  
MXN/JPY, NOK/JPY, SEK/JPY,  
HKD/JPYは1Lot=10,000通貨  
HUF/JPYは1Lot=100,000通貨

3 売/買  
保有予定ポジションの  
売か買を選んでください。

4 入金額  
入金した額または予定入金額を  
入力してください。  
既にポジションを持っている場合は、  
有効証拠金を入力してください。

5 取引数量  
予定取引数量をLot単位で  
入力してください。  
既にポジションを持っている場合は、  
その数量をLot単位で  
入力してください。

6 新規注文レート  
予定注文価格を入力します。  
既にポジションを持っている場合は、  
その価格を入力してください。

7 決済レート  
損益を計算する時に入力します。  
予定決済価格を入力してください。

8 円換算レート  
対円通貨ペア以外を計算する  
際に入力します。円換算のレート  
を入力してください。

9 入力内容をクリア  
入力した内容をリセットします。

10 計算する  
入力した内容で計算します。

⑦ 各項目の説明を確認する場合は、  
【説明】をタップします。  
画面を下に移動すると、  
その他項目の説明を確認することができます。

⑧ 説明が表示されました。