


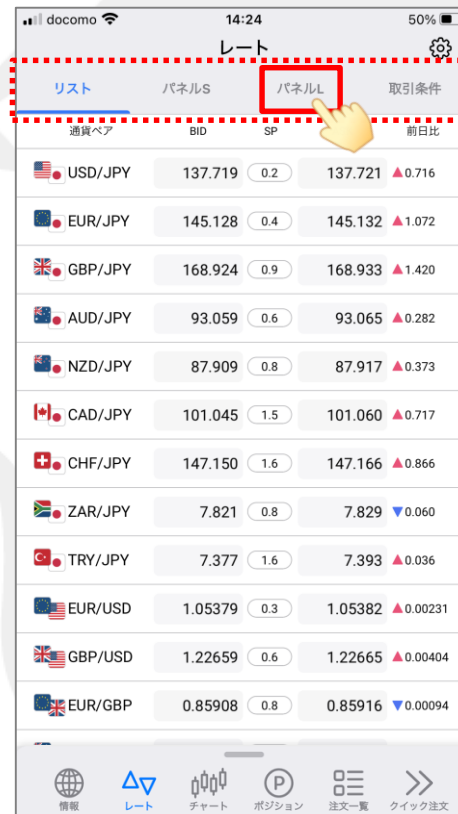
レート

LION FX 5

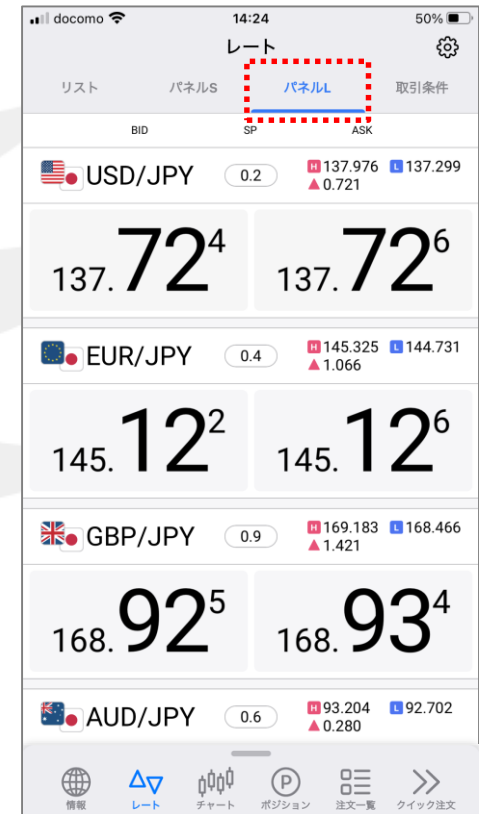
レートでは、現在レート、高値安値などの4本値、取引条件の確認などができます。



① メニューバーにある  をタップします。



② レートの画面が表示されました。
画面上部のメニューから、
見たいメニューをタップします。

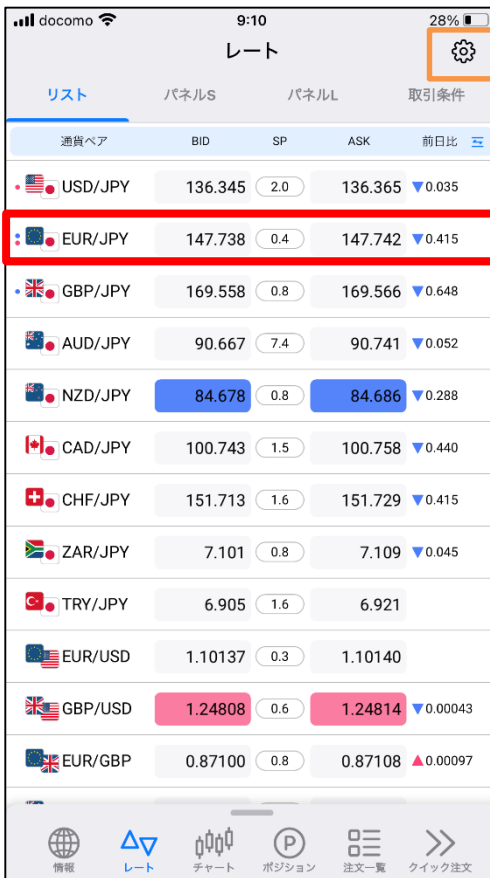


③ タップしたメニューの画面が表示されました。
※ 画面を左右にスライドすることで
メニューを切り替えることもできます。

リスト／基本の項目

LION FX 5

リストは、通貨ペアを一覧形式で並べて確認できる画面です。



通貨ペア	BID	SP	ASK	前日比
USD/JPY	136.345	2.0	136.365	▼0.035
EUR/JPY	147.738	0.4	147.742	▼0.415
GBP/JPY	169.558	0.8	169.566	▼0.648
AUD/JPY	90.667	7.4	90.741	▼0.052
NZD/JPY	84.678	0.8	84.686	▼0.288
CAD/JPY	100.743	1.5	100.758	▼0.440
CHF/JPY	151.713	1.6	151.729	▼0.415
ZAR/JPY	7.101	0.8	7.109	▼0.045
TRY/JPY	6.905	1.6	6.921	
EUR/USD	1.10137	0.3	1.10140	
GBP/USD	1.24808	0.6	1.24814	▼0.00043
EUR/GBP	0.87100	0.8	0.87108	▲0.00097

拡大



通貨ペア	BID	SP	ASK	前日比
EUR/JPY	147.738	0.4	147.742	▼0.415

1 保有ポジション ※ 赤: 買い 青: 売り
2 通貨ペア
3 BID(売)レート
4 スプレッド
5 ASK(買)レート
6 前日比(BID基準)

保有ポジションの
情報表示や
評価損益を
表示することが
できます。
詳細はp.3を
ご参照ください。

タップ時の挙動

1 2 4 6
通貨ペア情報が表示されます。




通貨ペア	BID	SP	ASK	前日比
EUR/JPY	139.132	0.3	139.142	

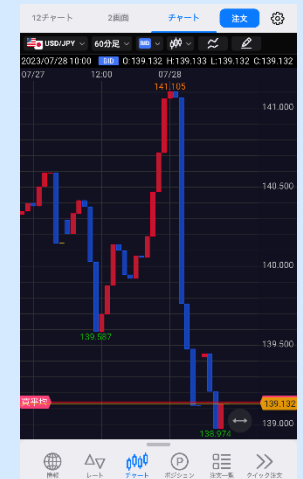
保有ポジション: 0
 評価損益: 0
 平均レート: 139.142
 評価レート: 139.132
 pip損益合計: 10
 オジシの損益合計: -10
 未実現スワップ合計: 0
 評価損益合計: -10

3 5
以下のうち設定している画面が
表示されます。

【チャート / 注文 /
クイック注文 / 通貨ペア情報】

レート画面右上の  から
変更が可能です。

※初期設定はチャート。
詳細はp.7をご参照ください。



リスト／ポジションサマリ

LION FX 5

表示の切り替えをすることで、通貨ペアごとのポジション保有状況や評価損益も確認することができます。


The screenshots show the app interface with a list of currency pairs. The first screenshot shows the 'レート' (Rate) view. The second screenshot shows the 'ポジション' (Position) view, where the 'ポジション' column is highlighted with a red dashed box. The third screenshot shows the 'レート' view again, where the 'ポジション' column is no longer highlighted.

通貨ペア	BID	SP	ASK	前日比
USD/JPY	136.345	2.0	136.365	▼0.035
EUR/JPY	147.738	0.4	147.742	▼0.415
GBP/JPY	169.558	0.8	169.566	▼0.648
AUD/JPY	90.667	7.4	90.741	▼0.052
NZD/JPY	84.678	0.8	84.686	▼0.288
CAD/JPY	100.743	1.5	100.758	▼0.440
CHF/JPY	151.713	1.6	151.729	▼0.415
ZAR/JPY	7.101	0.8	7.109	▼0.045
TRY/JPY	6.905	1.6	6.921	
EUR/USD	1.10137	0.3	1.10140	
GBP/USD	1.24808	0.6	1.24814	▼0.00043
EUR/GBP	0.87100	0.8	0.87108	▲0.00097

通貨ペア	BID	SP	ASK	前日比
USD/JPY	139.880	1.0	139.890	▼0.265
ポジション	1 Lot		評価損益	173 円
EUR/JPY	155.378	0.4	155.382	▼0.027
ポジション	1 Lot		評価損益	-102 円
GBP/JPY	181.438	0.8	181.446	▲0.084
ポジション	1 Lot		評価損益	-188 円
AUD/JPY	95.318	8.3	95.401	▲0.568
ポジション	1 Lot		評価損益	-- 円
NZD/JPY	87.506	11.1	87.617	▲0.371
ポジション	1 Lot		評価損益	-- 円
CAD/JPY	106.202	1.5	106.217	▲0.110
ポジション	1 Lot		評価損益	-- 円
CHF/JPY	162.815	1.6	162.831	▲0.028
ポジション	1 Lot		評価損益	-- 円
ZAR/JPY	7.961	0.8	7.969	▲0.000
ポジション	1 Lot		評価損益	-- 円
TRY/JPY	5.196	1.6	5.212	▼0.003

通貨ペア	BID	SP	ASK	前日比
USD/JPY	136.345	2.0	136.365	▼0.035
EUR/JPY	147.738	0.4	147.742	▼0.415
GBP/JPY	169.558	0.8	169.566	▼0.648
AUD/JPY	90.667	7.4	90.741	▼0.052
NZD/JPY	84.678	0.8	84.686	▼0.288
CAD/JPY	100.743	1.5	100.758	▼0.440
CHF/JPY	151.713	1.6	151.729	▼0.415
ZAR/JPY	7.101	0.8	7.109	▼0.045
TRY/JPY	6.905	1.6	6.921	
EUR/USD	1.10137	0.3	1.10140	
GBP/USD	1.24808	0.6	1.24814	▼0.00043
EUR/GBP	0.87100	0.8	0.87108	▲0.00097

① 画面右上の  をタップします。

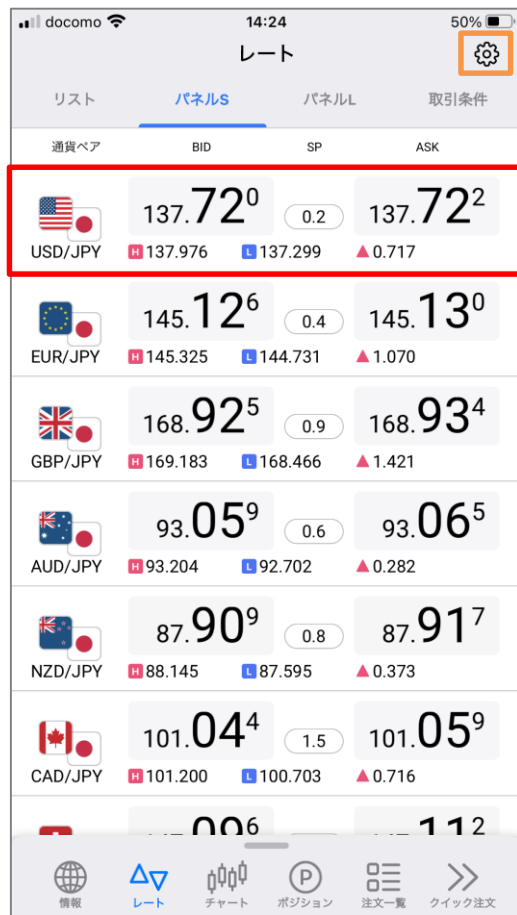
② ポジションの保有状況、評価損益が表示されます。
非表示にするには、もう一度  をタップします。

③ ポジションの保有状況、評価損益が非表示になりました。

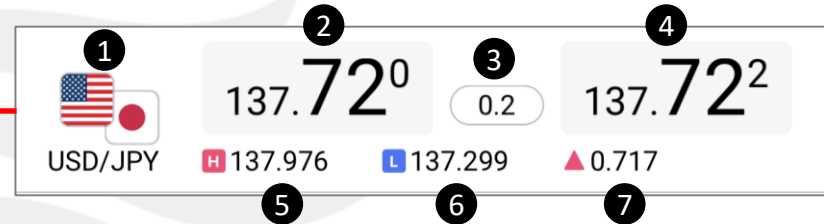
パネルS

LION FX 5

パネルSは、リストよりも文字サイズが大きく、高値 / 安値の表示があります。



拡大



- ① 通貨ペア
- ② BID(売)レート
- ③ スプレッド
- ④ ASK(買)レート
- ⑤ 高値(BID基準)
- ⑥ 安値(ASK基準)
- ⑦ 前日比(BID基準)

タップ時の挙動

- ① ③ ⑤ ⑥ ⑦
- 通貨ペア情報が表示されます。



- ② ④
- 以下のうち設定している画面が表示されます。

【チャート / 注文 / クイック注文 / 通貨ペア情報】

レート画面右上の から変更が可能です。

※初期設定はチャート。
詳細はp.7をご参照ください。

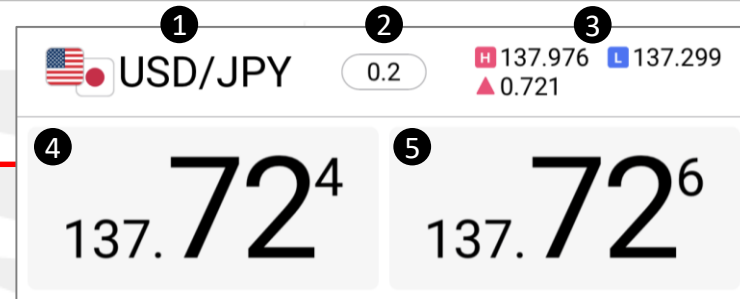
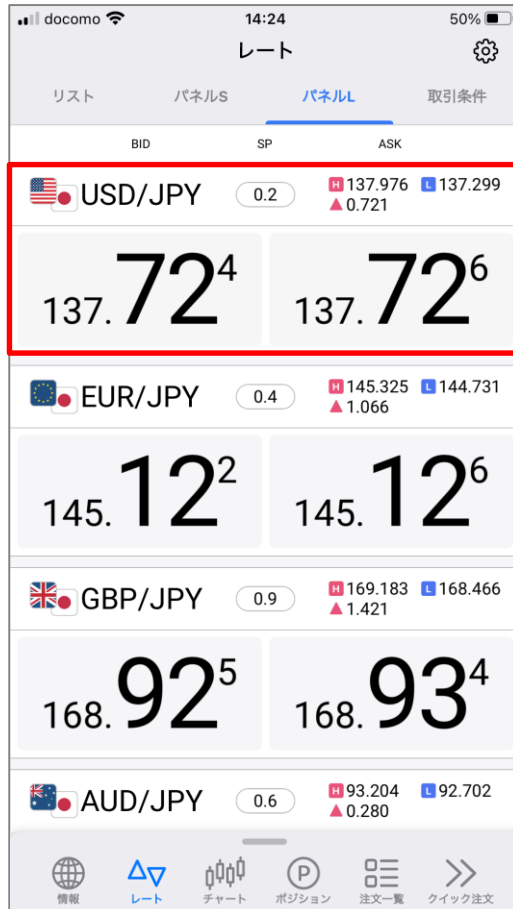


パネルL

LION FX 5

パネルLは、最も表示サイズが大きい画面です。

拡大



- ① 通貨ペア
- ② スプレッド
- ③ 高値(BID基準) 安値(ASK基準) 前日比(BID基準)
- ④ BID(売)レート
- ⑤ ASK(買)レート

タップ時の挙動

- ① ② ③ 通貨ペア情報が表示されます。



- ④ ⑤ 以下のうち設定している画面が表示されます。

【チャート / 注文 / クイック注文 / 通貨ペア情報】

レート画面右上の から変更が可能です。

※初期設定はチャート。
詳細はp.7をご参照ください。



取引条件

LION FX 5

取引条件は、各通貨ペアの1Lotあたりの通貨数量や、1回あたりの最大注文可能数量、必要証拠金などが確認できます。

通貨ペア	取引単位	注文可能数量 (上:新規 下:決済)	ポジション 制限数量	証拠金
USD/JPY	1,000	1~1,000 1~1,000	30,000	4,500
EUR/JPY	1,000	1~1,000 1~1,000	30,000	5,300
GBP/JPY	1,000	1~1,000 1~1,000	29,999	6,200
AUD/JPY	1,000	1~3,000 1~3,000	15,000	3,400
NZD/JPY	1,000	1~1,100 1~1,200	15,000	3,200
CAD/JPY	1,000	1~1,000 1~1,000	15,000	3,600
CHF/JPY	1,000	1~1,000 1~1,000	15,000	4,600
ZAR/JPY	1,000	1~5,000 1~5,000	50,000	400
TRY/JPY	1,000	1~3,000 1~3,000	15,000	800
EUR/USD	1,000	1~1,000 1~1,000	30,000	5,300
GBP/USD	1,000	1~2,000 1~2,000	30,000	6,200

拡大

通貨ペア	取引単位	注文可能数量 (上:新規 下:決済)	ポジション 制限数量	証拠金
USD/JPY	1,000	1~1,000 1~1,000	30,000	4,500

① 通貨ペア

② 1Lotあたりの通貨数量

③ 1回で注文可能な最大Lot数

④ ポジションの最大合計Lot数

⑤ 1Lotあたりの必要証拠金

タップ時の挙動

どの項目をタップしても、
通貨ペア情報が表示されます。

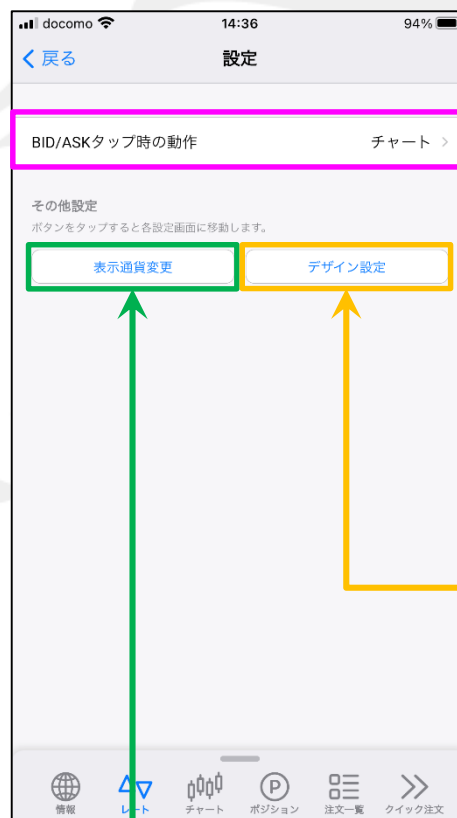
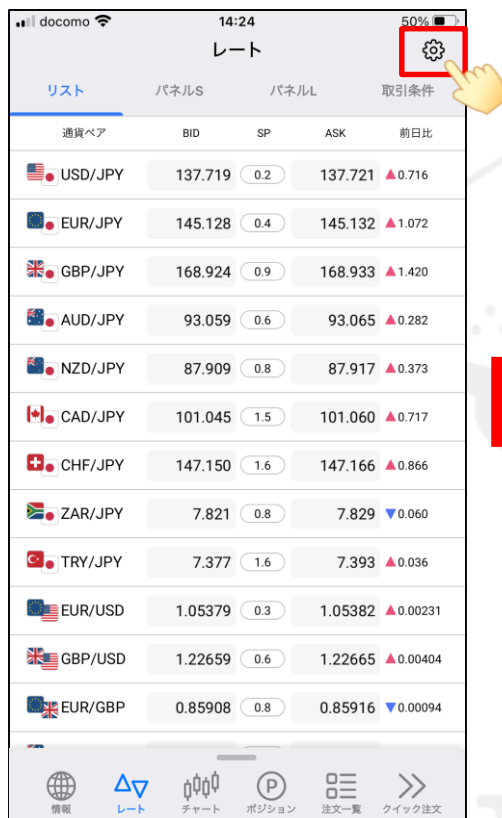
通貨ペア	USD	JPY	USD/JPY
USD/JPY	139.132	139.142	
EUR/JPY	139.428	0.013	
GBP/JPY	139.448	139.984	
NYCL	139.119	Time	10:37:10

ポジション	ポジション数	平均レート	評価レート	評価損益合計	未実現損益合計	評価損益合計
0	1	139.142	139.132	-10	0	-10

設定

LION FX 5

設定は、BID/ASKタップ時の動作やその他設定を確認することができます。



BID/ASKタップ時の動作を設定することができます。



カラーテーマや各種色の設定をすることができます。
詳細は【設定】マニュアルをご参照ください。



画面右上の  をタップします。

表示する通貨ペアの選択と並べ替えができます。
詳細は次ページへ。

通貨ペアの表示/非表示、並べ替え

LION FX 5

レートに表示する通貨ペアの選択と、並べ替えができます。



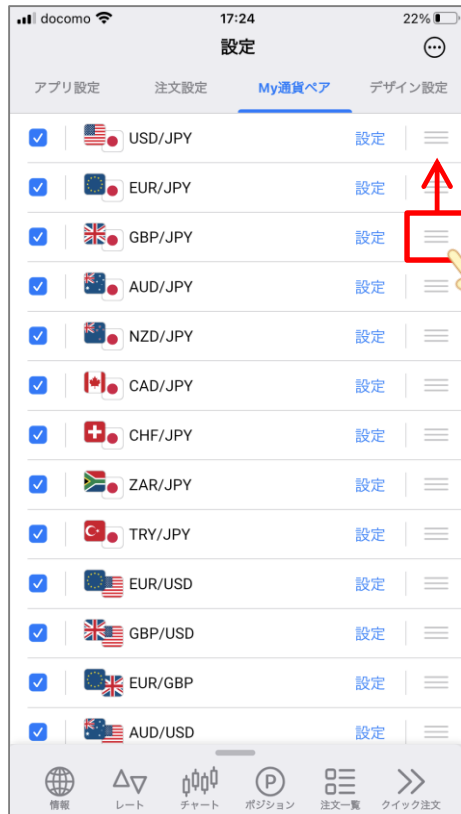
① 画面右上の をタップします。


② 【表示通貨変更】をタップします。

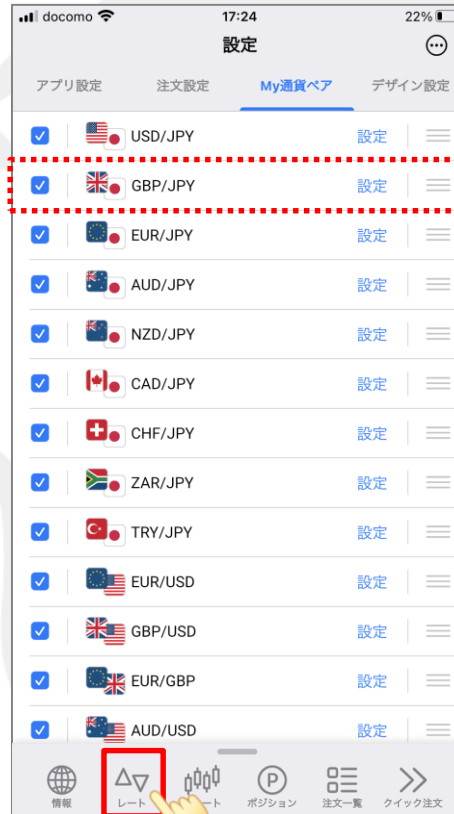
③ 「My通貨ペア」のメニューが開きます。
左側のチェックボックスのオン/オフで
通貨ペアの表示/非表示を変更できます。


通貨ペアの表示/非表示、並べ替え

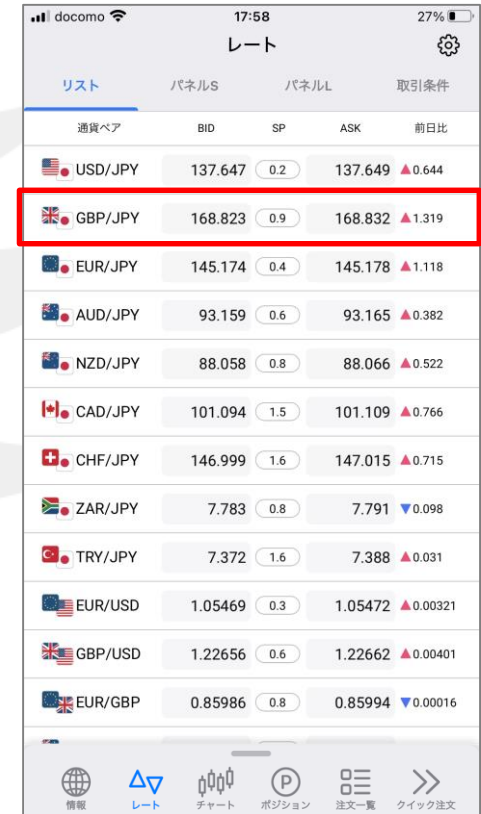
LION FX 5



④ 並べ替えをするには、右側の  を上下にスライドします。
※ここではGBP/JPYを1つ上に移動します。



⑤ 並べ替えたい位置まで移動したら指を離して、画面下部の  レートをタップします。



⑥ 並べ替えができました。