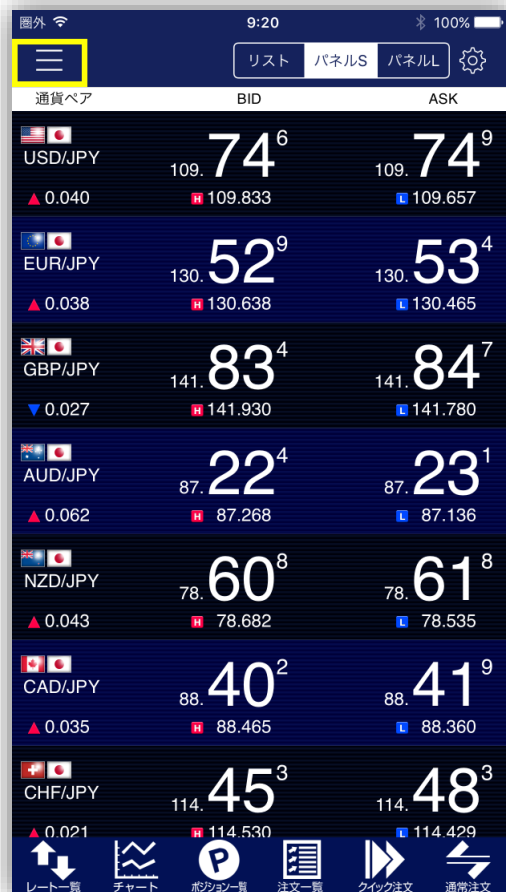


ATMでの
クイック入金マニュアル
(LION FX iPhone版)



LION FX iPhone ATMでのクイック入金マニュアル

1.クイック入金画面を表示するには、以下の①～③の順に操作します。



- ①iPhoneアプリの左上にある  をタップします。 ②口座メニューの【クイック入金】をタップします。 ③【続行】をタップします。

LION FX iPhone ATMでのクイック入金マニュアル

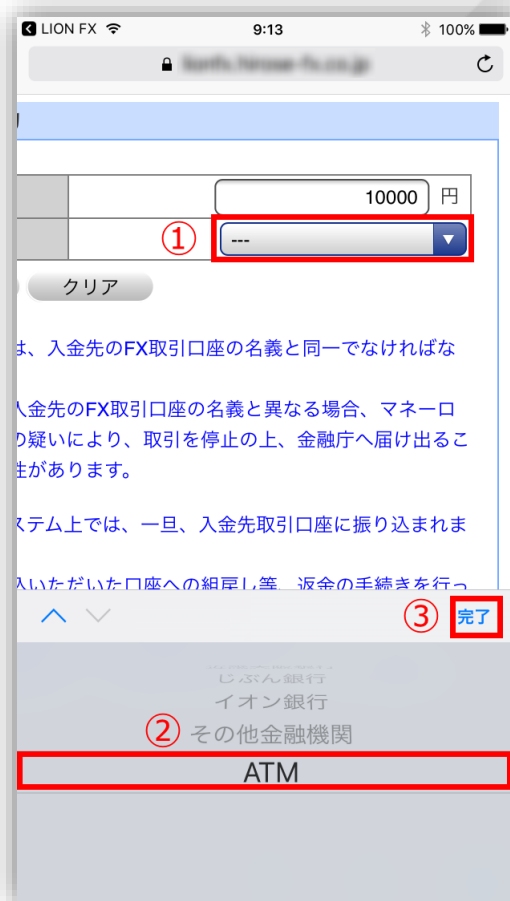
2.入金依頼入力画面がSafariで表示されます。【入金依頼額】を入力します。

※10,000円未満の場合、クイック入金をご利用いただけませんのでご注意ください。



LION FX iPhone ATMでのクイック入金マニュアル

3.①～③の手順で、一覧の中から「ATM」を選択します。



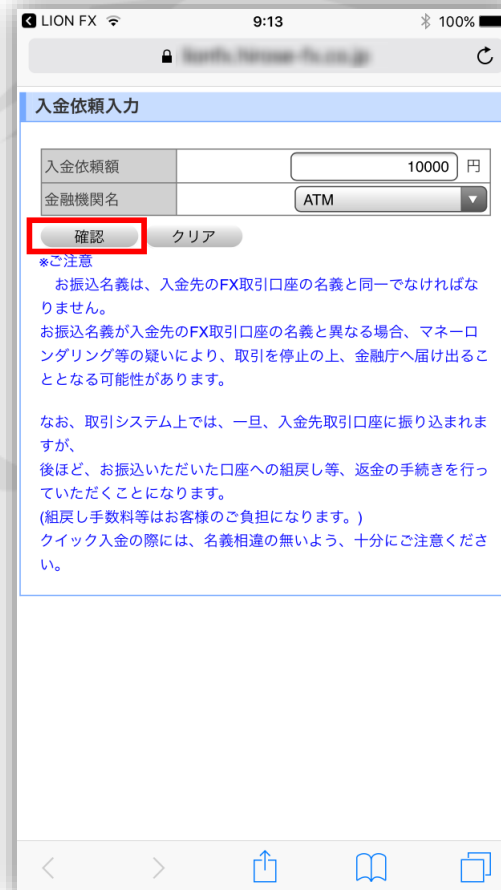
①金融機関の入力欄をタップします。

②【ATM】を選択します。

③【完了】ボタンをタップします。

LION FX iPhone ATMでのクイック入金マニュアル

4.【確認】ボタンをタップします。



LION FX 9:13 100%

入金依頼入力

入金依頼額	10000 円
金融機関名	ATM

確認 クリア

***ご注意**

お振込名義は、入金先のFX取引口座の名義と同一でなければなりません。

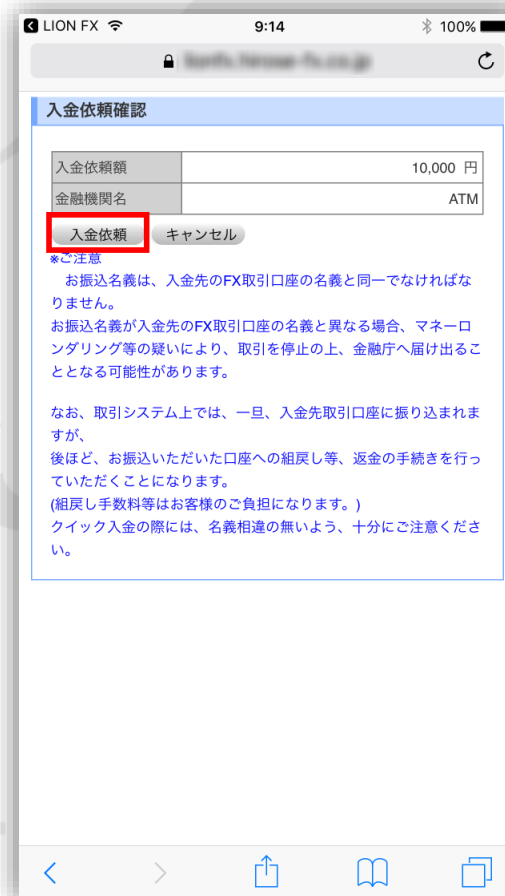
お振込名義が入金先のFX取引口座の名義と異なる場合、マネーロンダリング等の疑いにより、取引を停止の上、金融庁へ届け出ることとなる可能性があります。

なお、取引システム上では、一旦、入金先取引口座に振り込まれますが、後ほど、お振込いただいた口座への組戻し等、返金の手続きを行っていただくことになります。
(組戻し手数料等はお客様のご負担になります。)

クイック入金の際には、名義相違の無いよう、十分にご注意ください。

LION FX iPhone ATMでのクイック入金マニュアル

5.入金依頼確認画面に切り替わります。内容を確認して、【入金依頼】ボタンをタップします。



入金依頼確認

入金依頼額	10,000 円
金融機関名	ATM

入金依頼 キャンセル

※ご注意

お振込名義は、入金先のFX取引口座の名義と同一でなければなりません。

お振込名義が入金先のFX取引口座の名義と異なる場合、マネーロンダリング等の疑いにより、取引を停止の上、金融庁へ届け出ることとなる可能性があります。

なお、取引システム上では、一旦、入金先取引口座に振り込まれますが、後ほど、お振込いただいた口座への組戻し等、返金の手続きを行っていただくことになります。

(組戻し手数料等はお客様のご負担になります。)

クイック入金の際には、名義相違の無いよう、十分にご注意ください。

LION FX iPhone ATMでのクイック入金マニュアル

6.お振り込み方法画面が表示されます。スクリーンショットを撮る、メモする等の方法で【お振り込み番号】を控えてください。

お振り込み方法

☒ お振り込み番号を使って、金融機関のATMでお振込みができます。

ATMでお振込みの場合は、下記の方法をご覧の上、手続きをお願いします。

！注意

(1) ATMでお振込みの場合、Pay-easyマークのついている、**こちら**のATMが対象です。

(2) よほどの場合、このページを**印刷**してお持ちになると便利です。

お振り込み番号

■収納機関番号	
■お客様番号	
■確認番号	

お振り込み内容

■ご請求番号	
■お振込み期限	2017年 9月 11日
■お振込み先	ヒロセ通商株式会社
■お振込み金額	¥10,000
■お振込み内容	ヒロセ通商入金

ご利用可能なATMはこちらより
ご確認いただけます。

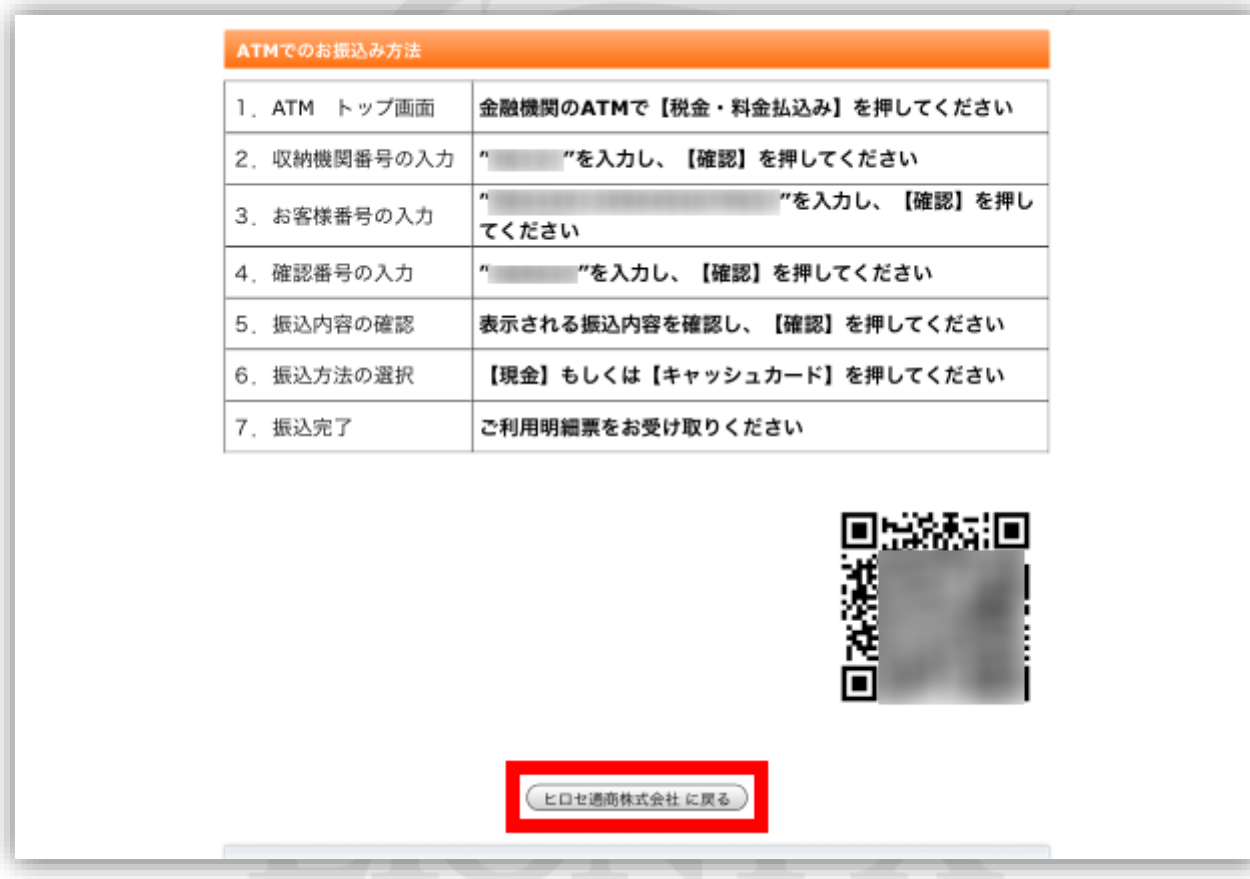
画面下部に【お振り込み方法】が
表示されますので、このページを
印刷するか、下部にあるQRコードを
読み込んで銀行のATMにお持ちください。

ここに記載されている情報が
お振込みに必要な情報となります。

※ここに表示されている番号の期限は
3日間、1回限りです。クイック入金のご
利用ごとに取得する必要があります。

LION FX iPhone ATMでのクイック入金マニュアル

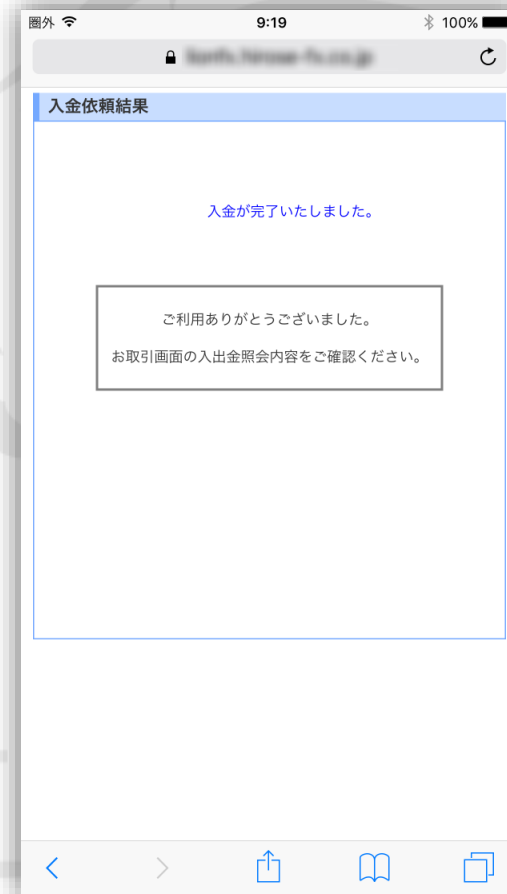
7.【お振込み方法】画面を下まで下げ、【ヒロセ通商株式会社に戻る】をタップします。



LION FX iPhone ATMでのクイック入金マニュアル

8入金依頼結果画面が表示されますので、ブラウザの『×』で閉じます。

※この時点ではまだ振り込みは完了しておりません。手順6で控えた【お振り込み番号】を利用しATMから所定の方法でお振込みを行われると入金が完了いたします。



LION FX iPhone ATMでのクイック入金マニュアル

9.ATMでの操作方法是下記の通りです。

現金でのお振り込み・キャッシュカードでのお振り込み 2つの方法から選べます。

※ご利用の金融機関によって、メニュー名等の画面表示が異なりますのでご注意ください。

■ みずほ銀行ATMでの例



1 『税金・料金払込』ボタンをタッチ



2 『収納機関番号』を入力



3 注文時に入力したお客様の『電話番号』を入力



4 ECサイトよりご連絡のあった『お支払番号』を入力



5 注文内容を確認



6 お支払方法「現金」もしくは「キャッシュカード」を選択



7 お支払い金額を投入



8 明細票をお受け取りください